

PLAN DE COMUNICACIÓN

para el alumnado de la EOI de Quart de
Poblet



Curso 23-24

PRINCIPALES CANALES DE COMUNICACIÓN Y ACCESO A INFORMACIÓN

1. Acceso a mi información personal
pg.3

- Mi Identidad Digital (sirve para acceder a Office 365, Teams, AULES, Web Familia)

2. Comunicación con mi profesor/profesora
pg.5

- Aules
- Web Familia
- Teams (solamente si lo usa mi profesor/a)

3. Comunicación con la dirección de departamento, secretaría y equipo directivo
pg.7

- Correo corporativo y de departamentos
- Teléfono (solicitar cita previa)

4. Calendario EOI
pg.7

- Consulta fechas de inicio y fin de curso, festivos, etc.

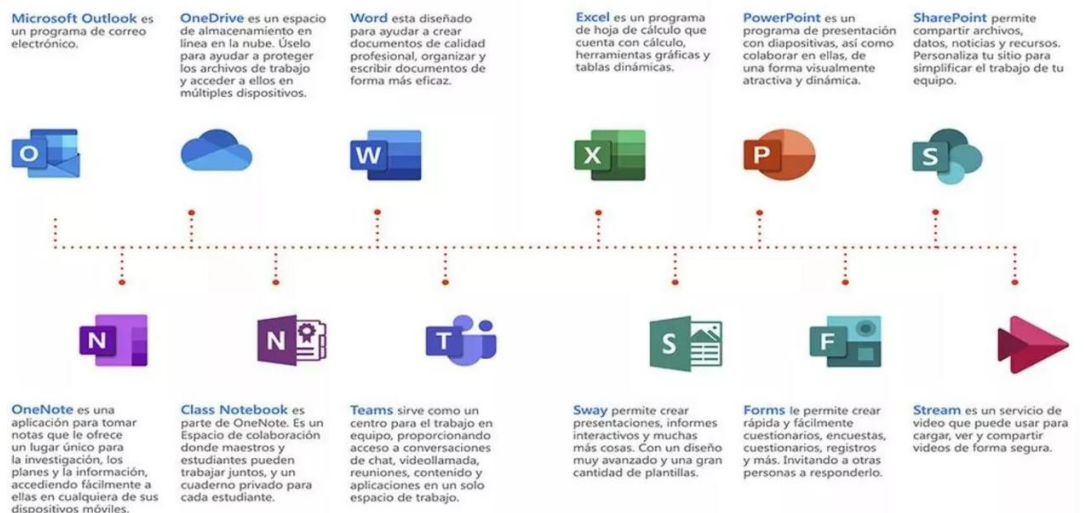
5. Acceso a información de la EOI de Quart
pg.8

- Página web del centro

1.-ACCESO A MI INFORMACIÓN PERSONAL.- MI IDENTIDAD DIGITAL

1.1. Cuenta Corporativa. Es recomendable que accedas a tu cuenta de correo electrónico corporativo, con el formato XXXXX@alu.edu.gva.es. Esta cuenta te permitirá:

- Mejorar la comunicación por correo electrónico con toda comunidad educativa.
- Utilizar las herramientas MS Office 365 online.
- Disponer de un almacenamiento en la nube de 1TB en el OneDrive y 50GB en el correo electrónico (Outlook)



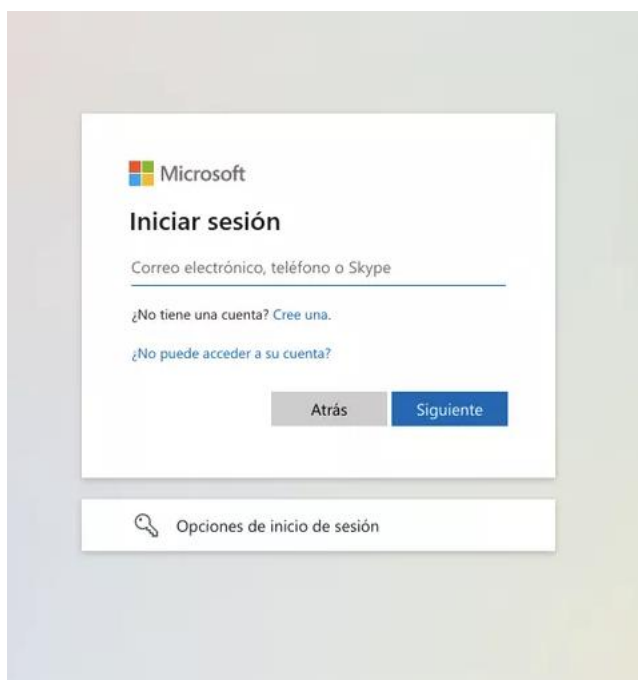
CÓMO ACCEDER A TU IDENTIDAD DIGITAL

Puedes encontrar tu Identidad Digital accediendo a tu perfil en **Web Familia 2.0**. Allí encontrarás una dirección de correo electrónico y la correspondiente contraseña que podrás cambiar. También tienes una clave de recuperación que sirve para recuperar la contraseña en caso de pérdida u olvido.

La imagen muestra la interfaz de usuario de Web Familia 2.0, dividida en dos secciones principales:

- Sección Izquierda (Perfil de Usuario):**
 - Nombre: Hombre, nacido (España)
 - Nacionalidad: Española
 - Botón: Datos personales
 - Sección: Identidad digital
 - Correo electrónico: margi
 - Clave de recuperación: 5962
 - Contraseña inicial: vB2J
 - Botón: Cambiar contraseña
- Sección Derecha (Datos de l'alumne/a):**
 - Logo: Web familia 2.0
 - Botones: Configuración, Información, Perfil, Inicio
 - Sección: Dades de l'alumne/a
 - Botón: A Conselleria
 - Icono de estudiante
 - Nombre: ALUMNE COGNOM COGNOM
 - NIA: 000000
 - NIF: 000000000A
 - Home, nascut el 7 de juliol de 2006 a NOM POBLE (Espanya)
 - Nacionalitat: Espanyola
 - Sección: Identitat digital (destacada con un recuadro rojo)
 - Correu electrònic: alucogcog@alu.edu.gva.es
 - Clau recuperació: 000000
 - Contrasenya inicial: ConInicial0
 - Botón: Canviar contrasenya

Inicia sesión en Microsoft 365 para acceder a tu cuenta Outlook y demás aplicaciones. Haz click en la imagen, escribe tu dirección completa: XXXXX@alu.edu.gva.es y tu contraseña para iniciar sesión:



Aquí te dejamos [un tutorial](#) para aprender más sobre Microsoft 365:

CÓMO ACCEDER A WEB FAMILIA

La Web Familia 2.0 es multiplataforma, es decir, permite el acceso desde ordenadores de sobremesa, portátiles, tabletas y smartphones, ajustando su visualización al tamaño del dispositivo.

Introduce en cualquier navegador de Internet la siguiente dirección:

<https://familia2.edu.gva.es>

En la pantalla inicial se solicita:

- “Usuario” (NIF, NIE, pasaporte)
- “Contraseña” (la recibida en el correo al matricularte)*
- Haz clic en el botón “Entrar”



*Si no tienes la contraseña, solicítala en la secretaría del centro.

Una vez dentro tendrás acceso a las instrucciones, cambio de contraseña, suscripciones y al resto de servicios que se detallan.

Antes de acceder a la web deberás aceptar las condiciones referentes al tratamiento de los datos personales y decidir si deseas o no recibir información por parte de la Conselleria d'Educació, Cultura i Esport.

2.- COMUNICACIÓN CON MI PROFESOR/PROFESORA

1.- AULES: Si tu profesor o profesora utilizan AULES, puedes consultar [este video](#) para saber cómo acceder a la plataforma, dónde podrás encontrar toda la información relativa a tu curso.

Además, dentro de AULES puedes comunicarte con tu profesor o profesora simplemente pinchando en el icono que aparece señalado con la flecha roja:



Recuerda que puedes encontrar tu NIA en tu resguardo de matrícula o preguntar en secretaría.

A screenshot of the 'Aules Especials' login page. The page has a teal header with the text 'Aules Especials'. Below the header is a login form with two input fields: 'Nom d'usuari' and 'Contrasenya'. There is a checkbox labeled 'Recorda el nom d'usuari' and a button labeled 'Inicia la sessió'. To the right of the input fields, there is text: 'Heu oblidat el nom d'usuari o la contrasenya?' and 'Les galetes han d'estar habilitades en el vostre navegador'. Below the login form is a section titled 'És la primera vegada que veniu ací?' with the subtitle 'Ajuda: reiniciar les contrasenyes de l'alumnat'. This section contains instructions for teachers and students. A red arrow points to the 'Ajuda: reiniciar les contrasenyes de l'alumnat' section.

2.- Web Familia: esta aplicación te permite realizar muchas funciones entre ellas comunicarte con tu profesor o profesora. Accede a [este video](#).



3.- TEAMS: sólo puedes usar está aplicación si tu profesor o profesora la usa como herramienta de trabajo, de lo contrario no es operativa. Recuerda que debes acceder a Teams a través de tu identidad digital en MS 365, también puedes descargarla la aplicación en el escritorio de tu ordenador y en tu móvil.



3. COMUNICACIÓN CON LA DIRECCIÓN DE DEPARTAMENTO, SECRETARÍA Y EQUIPO DIRECTIVO

4.1. Correo de la EOI: Este es el correo corporativo de la EOI de Quart de Poblet, donde puedes enviar un mensaje si tienes alguna duda administrativa o quieres trasladar una sugerencia: 46020546.secretaria@edu.gva.es

4.2.- Correos de los Departamentos: Cada departamento tiene un correo electrónico propio, en caso de que quieras contactar con la Dirección del departamento del idioma que estás cursando.


Departamento de alemán	46020546.alemany@edu.gva.es
Departamento de inglés	46020546.angles@edu.gva.es
Departamento de francés	46020546.frances@edu.gva.es
Departamento de italiano	46020546.italia@edu.gva.es
Departament de valencià	46020546.valencia@edu.gva.es

4.3.- Teléfono EOI: Además también puedes contactar con la EOI de Quart en el siguiente teléfono:

Conserjería	961206825
-------------	-----------

4.- CALENDARIO EOI

LA EOI DE QUART publica periódicamente fechas importantes como exámenes, reuniones del Consejo Escolar, actividades culturales, etc. Pincha en calendario 2023-2024:



5.- ACCESO A INFORMACIÓN DE LA EOI DE QUART

Accede a la [Página Web](#) de la EOI de Quart de Poblet. En esta página encontrarás toda la información sobre la escuela; es recomendable que la consultes regularmente, ya que la información se actualiza regularmente.

Inicio: Centro ▾

Idiomas ▾

Secretaría ▾

Información académica ▾

Pruebas y exámenes ▾

Normativa

